

# 川口市立戸塚西中学校

## 配信テストの手順

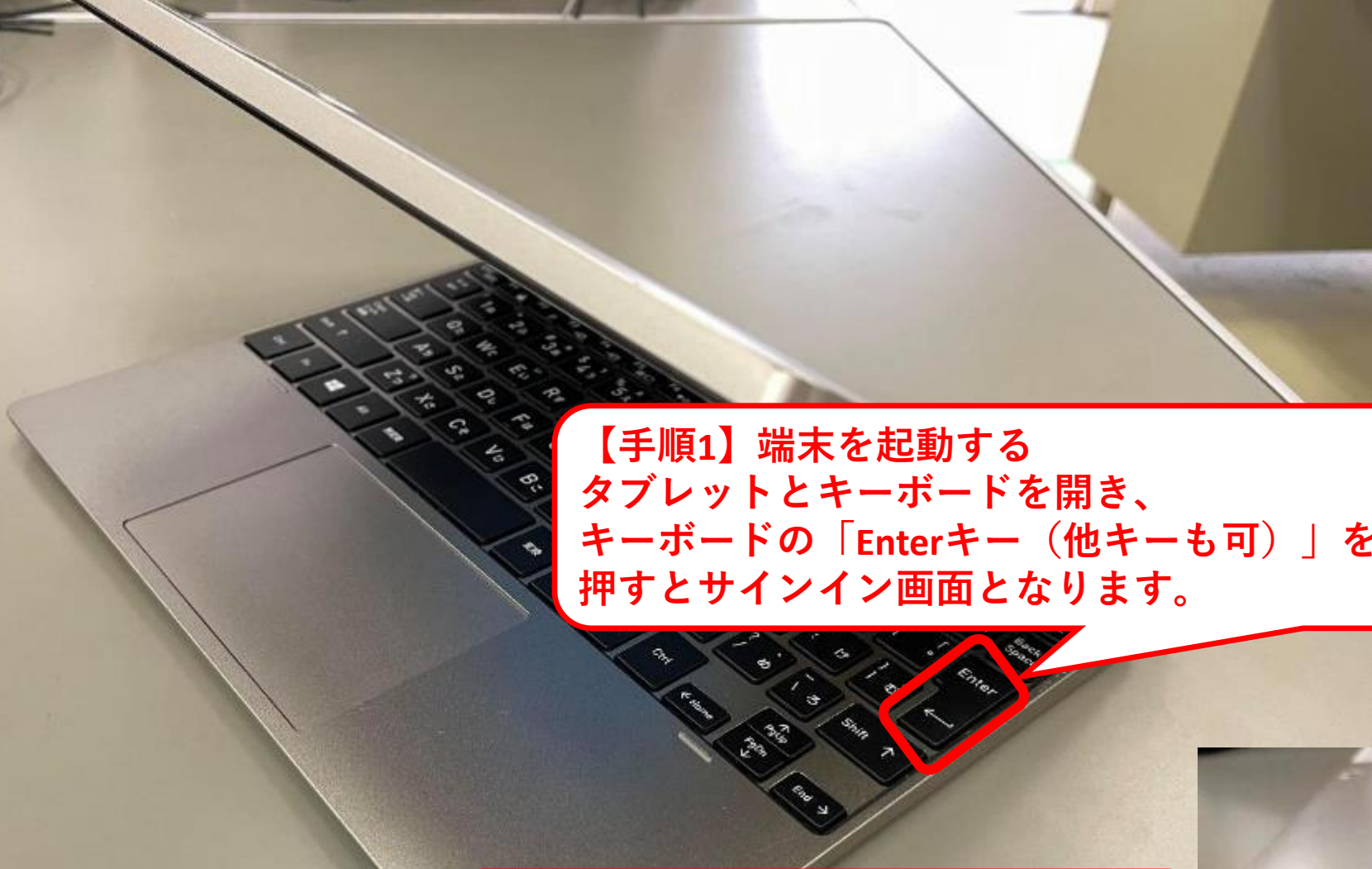
配信テスト

**10月21日(木)18:00~19:00**


予備日： **10月22日(金)18:00~19:00**



戸塚西中のマスコット  
「たいさん」



【手順1】 端末を起動する  
タブレットとキーボードを開き、  
キーボードの「Enterキー（他キーも可）」を  
押すとサインイン画面となります。



【手順1】  
電源が入らない場合は、画面の  
右ふちの電源ボタンを長押しします。



生徒氏名の表示

パスワード

【手順2】サインイン ※通常IDの入力は必要ありません。  
サインイン画面に「生徒氏名」が表示されていることを確認し、パスワードを入力します。  
パスワードは「数字4文字-(ハイフン)アルファベット3文字」 例：abc-1234



ごみ箱



Google Chrome



LINES(Teacher)



Microsoft Teams



LINES



Microsoft Edge



Scratch Desktop



Zoom



Acrobat Reader DC

### 【手順3】

Wi-Fi等の家庭内ネットワークに接続する端末が  
「Wi-Fi等の家庭内ネットワーク」に接続されてい  
るか確認します。



ここに入力して検索



21°C



7:17  
2021/10/15



ごみ箱



Google Chrome



LINES(Teacher)



Microsoft Teams

**【手順4】**

Teamsが起動していない場合は、  
クリックして立ち上げてください。



LINES



Microsoft Edge



Scratch Desktop



Zoom



Acrobat Reader DC

**【手順4】**

Teamsが起動しているか  
確認することができます。



ここに入力して検索



21°C



7:17  
2021/10/15





**【手順5】**  
**チーム選択画面へ**

## テスト 1

Class Notebook

## 課題

成績

## Insights

チャンネル

一般

## テスト 1 へようこそ

何から始めるかを選択してください



クラス教材のアップロード



## Class Notebook を設定

 [新しい投稿](#)


# Teams

あなたのチーム

【手順5】  
配信するチームを  
選択する




合唱コンクール専用1年生・9組





クラス名




テスト1














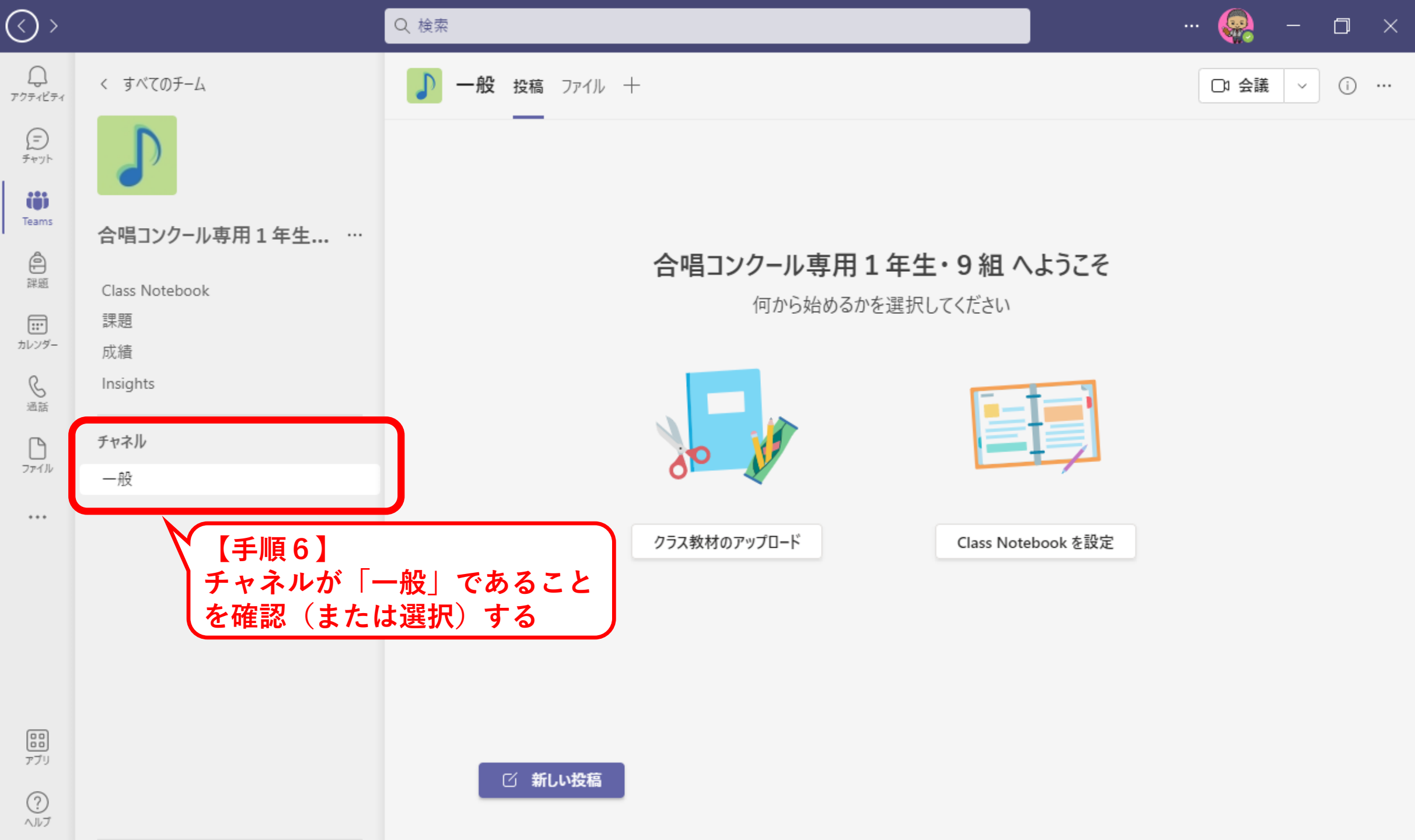








チームに参加/チームを作成



検索

会議

...

すべてのチーム



合唱コンクール専用 1 年生...

Class Notebook

課題

成績

Insights

チャンネル

一般

【手順 6】  
チャンネルが「一般」であることを確認（または選択）する

合唱コンクール専用 1 年生・9 組 へようこそ

何から始めるかを選択してください



クラス教材のアップロード



Class Notebook を設定

新しい投稿



検索

...

—

×

アクティビティ

チャット

Teams

課題

カレンダー

通話

ファイル

...

アプリ

ヘルプ

＜

すべてのチーム

合唱コンクール専用 1 年生...

...

Class Notebook

課題

成績

Insights

チャンネル

一般

一般

投稿

ファイル

+

会議

▼

ⓘ

...

合唱コンクール専用 1 年生・9 組

へようこそ

何から始めるかを選択してください

クラス教材のアップロード

Class Notebook を設定

今日

合唱コンクール1年生

00:18

曾

参加

合唱コンクール

返信

新しい投稿

【手順 6】  
「一般」チャンネル


【手順 6】  
「会議」を設定しますので、  
「参加」をクリックします。

ビデオと音声のオプションを選択してください

【手順6】  
マイクが「オン」になっている  
場合は「オフ」にする。

【手順6】  
カメラが「オン」になっている  
場合は「オフ」にする。

カメラはオフになっています



背景フィルター



コンピューターの音声



PC のマイクとスピーカー



電話の音声



部屋の音声



音声を使用しない



キャンセル

今すぐ参加

00:31



退出



# 川口市立戸塚西中学校

## 配信テスト画面

～BGMに校歌が流れています～

合唱コンクール・学校公開に向けた  
配信テスト画面を送信しています。  
この画面と音声を確認することができたら、  
配信テストは終了です。  
「会議」を退出してください。

＜配信テスト＞ 10月21日(木)18:00～19:00

予備日：10月22日(金)18:00～19:00



戸塚西中のマスコット  
「たいさん」

### 【手順6】

会議入室後、カメラ・マイクが  
「オフ（斜線）」になっている  
ことを確認してください。

00:31

退出



# 川口市立戸塚西中

## 配信テスト画面

～BGMに校歌が流れています～

合唱コンクール・学校公開に向けた  
配信テスト画面を送信しています。  
この画面と音声を確認することができたら、  
配信テストは終了です。  
「会議」を退出してください。

<配信テスト> 10月21日(木)18:00～19:00

予備日：10月22日(金)18:00～19:00




戸塚西中のマスコット  
「たいさん」

### 【手順6】

- ・配信終了後、右上の「退出」をクリックしてください。  
(Teamsアプリを終了する必要はありません)





**【手順 7】**

- ・ タブレットとキーボードを折りたたんで閉じてください。  
(Windowsの電源を落とす必要はありません)